



# ザ・ビジネスモールご利用ガイドブック

日本全国の企業をつなぐ

商工会議所・商工会運営の  
商取引支援サイト



日本全国の  
中小企業が集う



様々な商材と  
多様な業種



仕入先・  
調達先探し

取引開拓・商談を支援



## ザ・ビジネスモール



仕入先・  
調達先へのPR



## 自社PR編

自社PR、商品サービス情報、ものづくり情報の登録、自社ユーザーの管理

<https://www.b-mall.ne.jp/>

ザ・ビジネスモール

Q 検索

企画・編集・発行

ザ・ビジネスモール事務局(大阪商工会議所内)

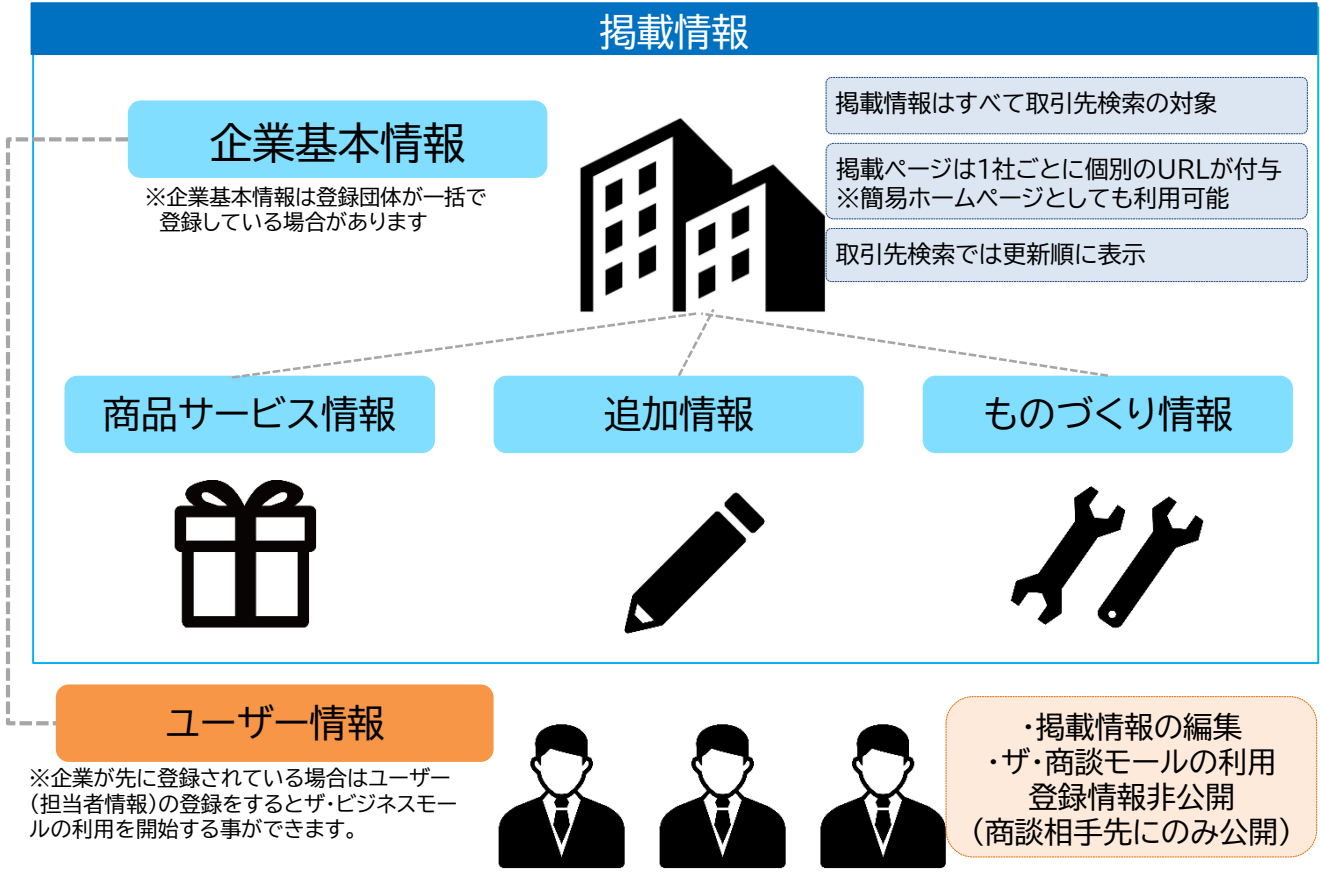
2023年6月改訂

ザ・ビジネスモール利用者向けのガイドブックです。

このガイドブックの無断転載、第三者への配布などは、ザ・ビジネスモールの運営に支障をきたす恐れがありますので、くれぐれも取り扱いにご注意下さいようお願いいたします。また、OS「Windows10、およびブラウザ「Firefox」の画面のキャプチャを利用しております。

# ザ・ビジネスモールの仕組み（登録情報）

ザ・ビジネスモールの登録情報は以下の仕組みとなっています。



※太枠内が取引先検索対象となる掲載情報

企業基本情報	企業名、住所、電話番号、URL、問合せ受付メール、自社紹介文 ※住所、電話番号、FAX番号の公開範囲設定可能
商品サービス情報	自社のPRしたい情報を画像(1点)、紹介文(1000文字)、URLリンク、動画付きで掲載可能。 ※1社10件まで
追加情報	自社が開催するイベントセミナー情報・士業情報、本社支店情報・関連情報リンク・ビジネスパートナー情報・採用情報などの各種専門情報をジャンル別に掲載可能。 ※掲載数無制限
ものづくり関連情報	技術分野、主力製品、強み、表彰実績、許認可、知的財産、工場情報、機械設備情報(メーカー、種類、型番、台数、画像など)の製造業・ものづくりに関する情報を掲載可能。 ※機械設備画像は5点まで、ものづくり情報は掲載数無制限
ユーザー情報	当該企業の担当者情報の登録。掲載情報の編集／商談モールの利用に必要。1社につき複数名の登録が可能。ユーザーごとに権限設定も可能。1社につきユーザー登録数の上限なし。 担当者(メールアドレス)別にご登録ください。 担当者ごとにザ・ビジネスモールの利用権限を設定可能。 商談モールの利用はユーザーごとに管理され、他のユーザー(担当者)の商談履歴は管理者であっても閲覧できません。(買い手側・売り手側とも)



## 大商ビジネスモール株式会社（紹介用サンプル）

ザ・ビジネスモールのサービスについて紹介します！

### 企業PR

（ご注意）この情報はザ・ビジネスモール説明用のデモサイトです。

【企業PRを500文字まで掲載できます】

◆企業PR情報を登録しましょう！

登録した情報はPR用の簡単ホームページとしてご利用いただけます。

また、企業情報は約26万社の企業情報データベースに登録され、取引先らしく検索の対象となります。

登録しておくだけで、自社のPRになり、新たな取引につながる自社紹介として有効に活用されます。

◆iタウンページにも掲載されます！

iタウンページとデータ連携しています。

電話番号等が同一であれば、ここに登録し

◆ザ・商談モールを使いましょう！

無料で利用できる商談支援サービスです。

受付中の「買いたい案件」に自社から提案

また、自ら「買いたい案件」を出し、提案

商談相手は、参加する商工会議所・商工会

◆その他、簡単便利なホームページや提携サービスなどの有料サービスも会員特別優待でご利用いただけます。

「企業基本情報」で内容を編集



**ここがポイント**

企業名や所在地など重要な項目の変更は、入会先の登録団体で会員情報と照合します。承認後、ザ・ビジネスモールに反映されます。

住所や電話番号などの変更がある場合は、ザ・ビジネスモール上での変更とは別に、登録団体に変更手続きをお願いします。

10日以上経っても変更内容が反映されない場合は、ご加入の登録団体またはザ・ビジネスモール事務局までお問合せください。

### 事業所概要

最終更新日：2018年10月31日

#### 企業名（カナ）

大商ビジネスモール株式会社（紹介用サンプル）（ダイショウビジネスモールサンプル）

#### 事業所名

ザ・ビジネスモール事務局

#### 住所

大阪府大阪市中央区

📍 BMユーザーのみ公開（ログイン）

#### 設立または創業

1878年

#### URL

<http://www.osaka.cci.or.jp/nyuukai/index.php>

#### 業種

団体・公務 > 団体 > 団体

#### 業務内容

【業務概要を100文字以内で掲載できます】

インターネットサービスを通じて企業の取引や企業間のマッチング事業をしています。

#### 所属団体

大阪商工会議所

#### お問い合わせ

電話でのお問い合わせ [BMユーザーのみ公開（ログイン）](#)

FAXでのお問い合わせ [BMユーザーのみ公開（ログイン）](#)

メールでのお問い合わせ [ユーザーログインして問い合わせる](#)

※売り込みやテレマーケティングに利用することは禁止します。

ザ・ビジネスモール事務局

業種は大分類、中分類、小分類の順に選択し、自社に合致したものを登録いただけます。複数登録する事ができます。（業種の登録数に制限はありません）

iタウンページに掲載の電話番号等と一致してれば、iタウンページに「業務内容」「企業PR」が連携して掲載されます。

iタウンページとの連携について：<https://www.b-mall.ne.jp/itp>

電話番号、FAX番号、所在地、問合せメールフォームの公開範囲を設定することができます（公開する / 公開しない / BMユーザーのみ公開）

4

## 5. マイページ①

マイページでは、ザ・ビジネスモールに掲載する情報、商談モールの利用に関する情報、ログイン関連情報を自由に編集していただくことができます。

### マイページ

📖 [ご利用総合ガイド](#)

📢 [① 事務局からの重要なお知らせ](#)

操作マニュアル、掲載ガイド、掲載サンプルなどの総合ガイドページが開きます。

掲載ページを確認する

登録した情報は5分後に掲載ページに反映されます。

掲載中の自社ページを確認することができます。

※編集内容は完了5分後に掲載ページに反映されます

### 基本情報設定

#### 企業・PR情報 ②



販路開拓、商談成立のために、自社PR情報を充実させましょう。  
掲載する情報はなるべく多く、また更新することで検索にヒットしやすくなります

企業基本情報

📅 最終更新日 [2022年04月13日](#)

企業名や所在地・電話番号・URL・メールでの問い合わせ先など基本情報の設定と、自社紹介文の内容を編集できます

商品・サービス情報

📊 現在の登録数 [7件](#)

自社のPRしたい商材情報やサービス内容を画像・URL・紹介文・動画付きで登録できます。

追加情報

📊 現在の登録数 [4件](#)

分野ごとの詳細情報を登録できます。

参考

自社PRの掲載のメリット

： <https://www.b-mall.ne.jp/companypr/>

企業情報・自社PR情報の掲載ガイド

： <https://www.b-mall.ne.jp/prupdateinfo/>

#### 製造・ものづくり情報 ②

ものづくり関連情報

自社の得意とする加工種別や表彰実績などものづくりに関する専用情報を登録できます。

機械・設備情報

自社が保有する機械設備情報を登録できます。

参考

製造業・ものづくり関連情報の掲載ガイド

： <https://www.b-mall.ne.jp/manufactureinfo/>

#### ユーザー情報設定 ②

ユーザー基本情報

メールアドレスやメール配信設定を変更することができます。

パスワードの変更

パスワードを変更することができます。

ユーザーの追加変更

ユーザーの追加や、自社登録ユーザーの権限を設定・管理することができます。

参考

ユーザー情報の管理ガイド

： <https://www.b-mall.ne.jp/userupdateinfo/>



## 5. マイページ②

### ザ・商談モール（商談マッチング）

#### 買い手（発注側）ザ・商談モール ③

##### 買い手（発注側）ページ

未回答 0件

商談中（成立可否未報告）0件

買い手（発注側）の管理画面を表示します。  
①新規案件の登録、②提案管理・商談先の選定の操作メニューが表示されます。

#### 参考

ザ・商談モール(買い手)ガイド : <https://www.b-mall.ne.jp/aboutSyodanMall/>

ザ・商談モール(売り手)ガイド : <https://www.b-mall.ne.jp/aboutsyodanmallurite/>

#### 売り手（受注側）ザ・商談モール ③

##### 売り手（提案・応募側）管理ページ

回答待ち0件

商談中（成立可否未報告）0件

売り手（受注側）の管理画面を表示します。  
応募（提案）した内容を確認する操作メニューが表示されます。

#### iタウンページ連携設定 ③

iタウンページへの連携を希望する場合はチェックを入れます。

□ iタウンページの企業ページへザ・ビジネスモールのPR掲載を希望する場合はチェックを入れます。

#### ●iタウンページへの情報掲載について

月に1回を原則として定期的にデータを提供。電話番号・企業名・所在地を元に同一判断をされています。「タウンページ」に電話番号が登録されていない場合はご利用の通信事業者へお申し込みが必要です。その他詳細はこちら

#### 参考

iタウンページとの連携について : <https://www.b-mall.ne.jp/itp>

#### テンポ（有料） ③

（利用者のみ）BMテンポの利用で表示されます。

##### BMテンポ 店舗ページ編集

#### プレミアム（有料） ③

メイン・タイトル画像編集

簡単カタログ作成

背景画像・デザイン編集

（利用者のみ）BMプレミアムの利用で表示されます。

タイトル・表示順編集

BMプレミアム情報確認

（利用期限2030/03/31）

商品サービス表示設定

#### 参考

BMテンポガイド : <https://www.b-mall.ne.jp/bmtempo.rivou/>

#### 参考

BMプレミアムガイド : <https://www.b-mall.ne.jp/bmpremium.rivou/>

ザ・ビジネスモール総合ご利用ガイド : [https://www.b-mall.ne.jp/user\\_guide/](https://www.b-mall.ne.jp/user_guide/)



自社商品サービスの販路拡大を目指すには、まず「自社PRの掲載内容の充実」、そして「自社が対応出来そうな案件への応募・提案」です。なお、商談モールの募集案件は買い手側からの発注案件（ニーズ情報）の掲載のみとしております。

# 企業基本情報を編集する

---



- |                    |       |
|--------------------|-------|
| 1. 企業基本情報 編集方法と概要  | P. 8  |
| 2. 企業基本情報 入力画面     | P. 9  |
| 3. よくあるご質問（企業基本情報） | P. 11 |

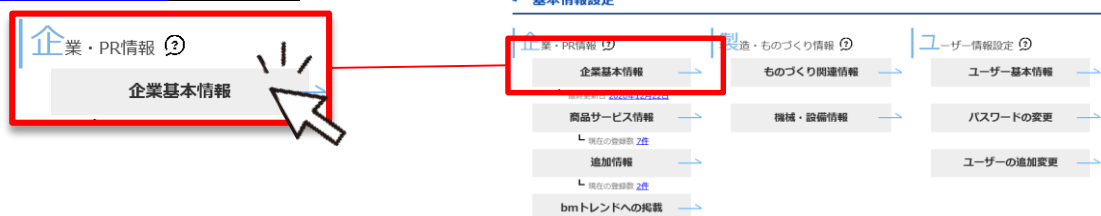
# 1. 企業基本情報 編集方法と概要

ザ・ビジネスモールに掲載する自社の基本情報や自社紹介内容を編集することができます。登録情報はすべてザ・ビジネスモールの取引先検索(企業検索)の検索対象となるため、なるべく多くの情報を掲載し、取引チャンスを獲得しましょう。取引先検索(企業検索)は更新順に表示されるので、適宜情報を更新いただくと、更新の都度、上位に表示されます。1社ごとに個別の掲載ページが作成されますので、簡易ホームページとしても利用可能です。



企業基本情報の内容を編集するには

## 1)マイページ内「企業基本情報」を開きます



## 2)必要な情報を記入します

(※入力項目や設定内容など、詳細は次ページをご覧ください)

- ✓ 企業情報は基本的に商工会議所・商工会にお届けの情報をご掲載ください。
- ✓ 企業情報は入会先の商工会議所・商工会にてお届けの内容と照合し、内容を確認いたします。

## 3)一番下までスクロールし、「確認ページへ」を押します。



## 4)確認ページで内容を確認したら、一番下までスクロールし、「更新する」を押します。



登録完了！



## 5)入会先の商工会議所・商工会にてお届けの内容と照合し、内容を確認いたします。

完了次第、メールでご連絡しますのでお待ちください。

- ✓ 通常1週間一週間以内を目途に確認されます。
- ✓ 入会先の商工会議所・商工会の承認完了後5分後に掲載ページに反映されます。
- ✓ 企業検索ページのフリーワード検索にヒットするのは翌日となります。
- ✓ 万が一、1週間経過しても完了メールがお手元に届かない場合は、ザ・ビジネスモール事務局までご連絡いただければ状況を確認させていただきます。



## 参考情報

参考



自社PRの掲載のメリット : <https://www.b-mall.ne.jp/companypr/>

企業情報・自社PR情報の掲載ガイド : <https://www.b-mall.ne.jp/prupdateinfo/>

掲載ページサンプル(製造系): <https://www.b-mall.ne.jp/CompanyDetail-FYbqCQeyIWdq.html>

掲載ページサンプル(卸売系): <https://www.b-mall.ne.jp/CompanyDetail-JYbqCQgyKQir.html>

掲載ページサンプル(大商ビジネスモール株式会社): <https://www.b-mall.ne.jp/CompanyDetail-LYbqCQfvLYdt.html>



## 2. 企業基本情報 入力画面①

企業・PR情報 ②

企業基本情報

マイページ内「企業基本情報」ボタンを押した後の入力画面です。  
入力された情報については、入会先の商工会議所・商工会にてお届けの内容と  
照合し、内容を確認後、ザ・ビジネスモールに反映されます。



### 企業情報の編集

1

2

3

※絵文字、マーク、アイコン、記号には対応していません。 スマートフォン等でご入力の際はご注意ください。

### 企業情報

登録団体 大阪商工会議所

会員番号 (必須) 99999999999999999999

企業名 (必須) 大阪商工会議所

登録団体に届けている企業名を入力します。(必須)

残り43文字

企業名カナ (必須) オオサカショウゴウカイギス

企業名のフリガナを入力します。(必須)

残り36文字

事業所名 (例) 支店

支店名や、企業名とは別に表示させたい屋号などを入力します。

郵便番号 (必須) 540 0029

所在地 (必須) 大阪府 大阪市中央区本町橋2-8

登録団体に届けている所在地を入力します。

残り38文字

詳細住所の公開 ☒ 公開する ☐ ビジネスモール会員にのみ公開する  
☐ 公開しない

地図の表示 ☒ 表示する

電話番号 (必須) 050 7105 6220

登録団体に届けている電話番号を入力します。

電話番号公開 ☒ 公開する ☐ ビジネスモール会員にのみ公開する  
☐ 公開しない

掲載する情報の公開範囲を設定することができます。

●公開する：ページを閲覧したすべての方に表示します

●ビジネスモール会員にのみ公開する：ザ・ビジネスモールのユーザーIDでログインした方  
にのみ表示します。

●公開しない：登録された情報は表示されません。  
※住所は町名まで表示されます。地図は表示されません。


●登録団体規準に従う：  
登録団体が設定した公開／非公開設定に準拠します。

## 2. 企業基本情報 入力画面②

問い合わせ受付用メールアドレス (必須)

メールアドレスを登録すると、問合せフォームが設置されます。メールアドレスは公開されません。

メールでのお問い合わせ  
☐ ビジネスモール会員に限定する  
☒ ビジネスモール会員に限定しない (すべて受付)

FAX番号 

FAX番号の公開  
 [ビジネスモール会員に限定する]  
 営業メールなどの不要なメールをなるべく減らしたい場合はこちらを設定します。ビジネスモールのユーザー、または問い合わせユーザー登録している方のみメールフォームを使って問い合わせすることができます。  
 [ビジネスモール会員に限定しない (すべて受付)]  
 取引機会をなるべく広げたい場合はこちらを設定します。ページをご覧になったすべての方がメールフォームを使って問い合わせすることができます。

URL

自社ホームページのURLを入力します。SEO対策の1つにもなります。

業種 (必須)

大分類: 大分類を選択してください  
 中分類: 中分類を選択してください  
 小分類: 小分類を選択してください

この業種で登録・追加する

業種を設定します。(複数可、何個でも登録できます。)

No	大分類	中分類	小分類	取消
1	団体・公務	団体	団体	取消

資本金  万円 残り12文字

従業員数  人 残り4文字

設立または創業  年 (西暦) 残り0文字

業務概要

業務概要、企業PRを登録すると、iタウンページの貴社ページに企業PR情報を無料で掲載できます(※)  
 ※iタウンページに掲載されている電話番号や所在地と合致し、連携希望にチェックが入っている事が条件です

残り76文字

企業PR

企業PR情報を入力できます。自社の強みやブランド名、ビジネスにつながる重要なキーワードを盛り込みながら、わかりやすく伝えるように掲載しましょう。※取引先らしく検索での検索対象となります。

前ページに戻る

確認ページへ

入力内容の確認ページに遷移します。  
 確認ページで「更新する」を押すと内容を確定します。

## 3. よくあるご質問（企業基本情報）

### 自社の情報を登録したいのですが、どうすればザ・ビジネスモールに載りますか？

ザ・ビジネスモールの運営に参加している登録団体（商工会議所・商工会）に入会されている会員企業様であれば、ご登録いただけます。トップページの「ユーザー登録(無料)」ボタンよりご登録ください。それぞれの登録団体でお届けの会員情報と照合し、登録承認をいたします。

### ザ・ビジネスモールに掲載する（企業情報を登録する）のに費用はどれくらいかかりますか？

会員企業様であれば、ザ・ビジネスモールへの登録・利用に関する費用は一切無料です。ただし、それぞれの商工会議所・商工会の会員として継続するには、それぞれの商工会議所・商工会が定める会費が必要です。詳細は入会先の商工会議所・商工会にお尋ねください。

### 企業情報を変更しましたが、いつ変更完了しますか？

企業情報は入会先の登録団体（商工会議所・商工会）が、お届けいただいている会員情報と照合のうえ承認します。お届け情報と異なる場合は、承認に先立って登録団体から確認の連絡がくる事がありますので、ご対応をお願いします。通常1週間以内に承認される見込みですが、1週間以上経過しても完了メールがお手元に届かない、変更内容が反映されない場合はザ・ビジネスモール事務局までお問合せ下さい。処理状況を確認いたします。

### 企業情報の変更をしたのに、掲載ページの情報が変更されません

企業情報は入会先の登録団体（商工会議所・商工会）が、お届けいただいている会員情報と照合のうえ承認します。変更手続きをいただいたにも関わらず、掲載情報が変更されない場合は、登録団体での承認がなされていない事があります。ザ・ビジネスモール事務局までご連絡いただくか、ご入会先の登録団体までお問合せください。

### 企業情報変更の完了通知がきましたが、検索してもヒットしません

登録団体が承認すると、企業情報変更完了としてメールで完了通知が送られます。

**変更完了5分後に掲載ページの情報が変更**されます。

※マイページ内「現在の掲載ページを確認する」よりご確認いただけます。

また、取引先検索の**フリーワード検索**には、**翌日**に変更後の情報でヒットするようになります。

### 登録した覚えはないのに、自社情報が表示されているのはなぜですか？

登録団体が一括で、企業の基本情報などを登録していることがあります。

掲載を拒否される場合は、ご加入の登録団体にデータを削除してもらうようにご依頼いただくか、ザ・ビジネスモール事務局までご連絡ください。

# 商品・サービス情報の登録

---



- |                                 |       |
|---------------------------------|-------|
| 1. 売りたい情報/PR/商品サービス情報 編集方法と概要   | P. 13 |
| 2. 売りたい情報／PR／商品・サービス情報の登録・管理画面  | P. 14 |
| 3. よくあるご質問（売りたい情報／PR／商品・サービス情報） | P. 16 |

# 1. 商品サービス情報 編集方法と概要

企業基本情報にプラスして、自社が取扱う商品やサービス、またPRしたい情報を画像、リンク、動画付きで掲載できます。(1企業につき10件 ※BMプレミアム利用企業は100件)

登録情報はすべてザ・ビジネスモールの取引先検索(企業検索)の検索対象となるため、なるべく多くの情報を掲載し、取引チャンスを獲得しましょう。

また、bmtrendにピックアップされているキーワードを「#(ハッシュタグ)」付きで登録すると、bmtrendのキーワード一覧で紹介されます。  
bmtrendでは、基本的に更新順で表示されますので、適宜更新して、PRにつなげましょう。



商品サービス情報を登録するには

## 1)マイページ内「商品・サービスの登録」を開きます



## 2)「新たに商品・サービス情報を登録する」ボタンをクリックします

新たに商品・サービス情報を登録する

- ・登録している情報を変更する場合:変更したい情報の「変更」ボタンをクリックします
- ・登録している情報を削除する場合:変更したい情報の「削除」ボタンをクリックします



## 3)必要情報を記入、設定します。

(※入力項目や設定内容など、詳細は次ページをご覧ください)

## 4)「登録する」をクリックします。

登録する



## 5)「表示する」ボタンで掲載ページを確認する事ができます

※商品サービス情報の登録・変更・削除は、5分後に掲載ページに反映されます。

### ここがポイント

- ・機種依存文字、絵文字はご利用いただけません
- ・PDFは画像として読み込みません。jpg、bmp、png、gifいずれかのファイル形式のものをご用意ください
- ・YoutubeのURLは、単独の動画ページのURLをご指定ください。チャンネルページのURL(チャンネルURL)は再生ウィンドウは表示されませんのでご注意ください。
- ・bmtrendのキーワードは、1つの商品サービスにつき、いくつでも登録していただけます。



## 参考情報

参考



自社PRの掲載のメリット : <https://www.b-mall.ne.jp/companypr/>

企業情報・自社PR情報の掲載ガイド : <https://www.b-mall.ne.jp/prupdateinfo/>

掲載ページサンプル(製造系): <https://www.b-mall.ne.jp/CompanyDetail-FYbqCQeyIWdq.html>

掲載ページサンプル(卸売系): <https://www.b-mall.ne.jp/CompanyDetail-JYbqCQgyKQir.html>

掲載ページサンプル(大商ビジネスモール株式会社): <https://www.b-mall.ne.jp/CompanyDetail-LYbqCQfvLYdt.html>

## 2. 売りたい情報／PR／商品・サービス情報の登録・管理画面 ①

商品サービス情報

マイページ内「商品サービス情報」ボタンより、新規登録／登録済情報の管理画面を表示します。1社につき10件まで登録が可能

マイページ > 商品・サービス情報一覧

情報の登録・変更内容（削除含む）は、5分後に掲載ページに反映されます。

商品・新しく商品サービス情報を追加します

特定の文字を含む情報や番号などを指定して検索できます

新たに商品・サービス情報を登録する

表示する番号を選んでください

下の入力エリアに文字を入力すると、その文字をタイトルに含む商品・サービスが自動で検索されます

検索する文字を入力できます

前の箇所を表示

次の箇所を表示

検索結果をクリア

登録件数：7件（ドラッグ&ドロップで表示順を並び替えることもできます）

表示順	画像	タイトル	掲載ページ	更新	並び替え
1		ザ・ビジネスモールをフル活用しよう！ 最終更新日 2021年	表示する	変更 削除	<input type="text"/> 番目に 移動
2		オンラインショップ構築開店サービス「b-SmileShop」 最終更新日 2020年01月09日	表示する	変更 削除	<input type="text"/> 番目に 移動

登録した内容を編集します

登録した内容を削除します

掲載中のページを表示します

※ドラッグアンドドロップでも順番を変更できます

登録した商品サービス情報の順番を変更できます

表示順	画像	タイトル	掲載ページ	更新	並び替え
1		お値段！「規格外魚」「未利用魚」 最終更新日 2015年7月14日	表示する	変更 削除	<input type="text"/> 番目に 移動
2		野菜本「自社農場で作った新鮮野菜」 最終更新日 2015年7月14日	表示する	変更 削除	<input type="text"/> 番目に 移動

ここがポイント

※掲載ページへは5分後に反映されます。  
 ※取引先の検索(企業検索)のフリーワードには翌日にヒットします。  
 ※取引先検索(企業検索)では画像があるものを更新日の新しい順に各企業毎に3件までを優先して表示します。





## 2. 売りたい情報／PR／商品・サービス情報の登録・管理画面 ②

- ・機種依存文字、絵文字はご利用いただけません
- ・PDFは画像として読み込みません。jpg、bmp、png、gifいずれかのファイル形式のものをご用意ください

### 商品・サービス情報の登録・更新

※絵文字、マーク、アイコン、記号には対応していません。

**画像1**

表示したい画像ファイルを指定してください  
(jpg、bmp、png、gif)

参照... ファイルが選択されています

※1MBまでの画像が設定できます。

**商品・サービスのカテゴリ** ※必須

大カテゴリを選択してください。

**タイトル** ※必須

(商品名・キャッチコピーなど)

**詳細** ※必須

商品・サービスについて具体的に  
わかりやすく説明しましょう。

**URL**

**動画URL (Youtubeのみ対応)**

Youtubeにアップロードしている動画の  
URLを登録できます。

キャンセル

登録する

画像を掲載できます。  
ボタンをクリックし、登録したい画像ファイル(jpgやgif、bmpなど)を選択します。(1ファイル1MBまで)  
※画像を読み込めば、プレビューは表示されません。  
「登録する」ボタンを押した際に確定されます。

商品やサービスのカテゴリを選択します。  
大カテゴリ→中カテゴリの順に一番近いカテゴリを選択してください。  
取引先検索でのカテゴリ検索の対象となります。

商品サービス情報のタイトルとして表示されます。  
商品名だけではなく、キャッチコピーなどを含める等工夫するとアクセス数アップにつながります。

商品やサービスの説明を1000文字以内で記載できます。

商品紹介などのホームページをお持ちの場合は、URL欄に登録すると、商品サービス情報ページからリンクされます。

YouTubeのURLを登録すると、掲載ページ内に動画の再生画面が表示されます。  
※単体の動画ページのURLをご登録ください。YouTubeのチャンネルURLだと再生画面は表示されません。

登録後、掲載ページへは5分後に反映されます。

### 参考情報



掲載ページサンプル(大商ビジネスモール株式会社):  
<https://www.b-mall.ne.jp/CompanyDetail-LYbaCQfvLYdt.html>

## 3. よくあるご質問（売りたい情報／PR／商品・サービス情報）

### 自社の商品やサービスをもっとPRしたいです

「商品・サービス情報」をご登録ください。1企業につき10件まで無料でご登録いただけます。

### 商品・サービス情報にはどれくらいの情報が掲載できますか？

1件につき、画像1点、タイトル、説明文章（1000文字）、リンクURL、動画URLが登録いただけます。

画像	画像ファイル（jpg、bmp、png、gif）1点 ※プレミアム利用企業は3点
タイトル	40文字以内
詳細コメント	1000文字以内 ※「bmトレンド」に掲載するには、コメント欄冒頭に「#」（ハッシュタグ）付きでキーワードを記載
カテゴリ	大分類、中分類をそれぞれプルダウンから選択
URL	
動画URL	※YouTubeのURLの場合は再生ウィンドウ表示

1企業につき10件の商品・サービス情報が無料で登録可能です。

さらに沢山の商品サービス情報を登録されたい場合は、「BMプレミアム」をご利用ください。

BMプレミアム：<https://www.b-mall.ne.jp/guidepremium/>

### 画像はどのようなものが登録できますか？

1MB（メガバイト）までの画像ファイル（gif、jpeg、jpg、png、tiff）でしたら、登録可能です。縦横のサイズに制限はありません。なお、PDFは画像として登録できません。

### 画像は登録しなくても良いですか？

画像は必須項目ではありませんので、画像をご掲載にならなくてもご登録いただけます。ただ、画像をご登録いただく方が検索画面でも上位に表示されるため、イメージ画像や事務所の外観など、差し障りのない範囲でなるべくご登録されることをおすすめします。

### 画像を変更したのに変わりません

- ①「登録する」ボタンをクリックされていますか？  
→画像を読み込んだだけでは変更されません。（プレビューの小さな画像も変更されません）
- ②画像のファイルサイズは1MBより小さなものですか？  
→ファイルサイズが1MBを超えていると、商品・サービス情報の画像に登録できません。  
ファイルサイズを小さくしていただくか、別のファイルをご指定ください。  
以上をご確認頂いても問題がない場合は、ザ・ビジネスモール事務局までお問合せください。

### 商品サービス情報を登録したのに、取引先の検索でヒットしません

- ①取引先検索では、登録または変更の翌日に変更後の情報でフリーワード検索の対象となります。  
当日登録いただいた情報については、翌日に検索にヒットしますので、日にちを改めてご確認ください。
- ②フリーワード検索に入力されているキーワードが商品サービス情報に入力されているか  
ご確認ください。検索では入力された文言すべてが検索の対象としていますが、  
検索ワードの記載がない場合はヒットしません。
- ③画像の登録がない場合は、更新日が新しくても表示順序が後ろの方になる場合があります。  
後ろのページにないかご確認ください。画像を登録のうえ、再度ご確認ください。  
以上をご確認頂いても問題がない場合は、ザ・ビジネスモール事務局までお問合せください。

# 追加情報／ 製造業ものづくり関連情報


---



- |                               |       |
|-------------------------------|-------|
| 1. 追加情報 編集方法と概要               | P. 19 |
| 2. ものづくり関連情報の概要と登録 (BMファクトリー) | P. 20 |
| 3. 機械設備情報の登録                  | P. 21 |

# 1. 追加情報 編集方法と概要

ものづくり関連情報、イベントセミナー情報、相談情報(士業、コンサルタント、専門家向け)、本支社・支店・営業所・工場等の関連情報 などそれぞれの項目に入力した情報を掲載できます。ものづくり情報をご登録いただくと、ザ・ビジネスモール内の製造業支援ポータルサイト「BMファクトリー」に掲載されます-->参考[BMファクトリー]



追加情報を登録するには

## 1)マイページ内「追加情報」を開きます



## 2)「新たに追加情報を登録する」ボタンをクリックします

- 登録している情報を変更する場合:変更したい情報の「変更」ボタンをクリックします
- 登録している情報を削除する場合:変更したい情報の「削除」ボタンをクリックします



ドラッグ&ドロップすると掲載順序を変更します

登録している情報を変更します

登録している情報を削除します

## 3)登録する情報の「入力する」から必要情報を記入、設定します。

## 4)「次へ」→「はい」をクリックします。 ※5分後に掲載ページに反映されます。

種類名	説明	操作
イベント・セミナー情報	各企業が開催するセミナー情報を掲載できます	入力する
ご利用サービスリンク	現在ご利用中のサービスについてURLのリンク設定ができます	入力する
ものづくり		
相談情報		
関連情報サ...	自社が関わっている関連するサービスやリンクを登録できます	入力する
本支社・支店・営業所等 (個別表示)	本支社・支店・営業所・工場・店舗等の所在地連絡先などを紹介	入力する
動画Movie	Youtubeなどの動画へのリンクができます	入力する
店舗情報	ショップ等の店舗情報	入力する
ひとこと会社PR	40文字以内でPRコメントを入力します。	入力する
貸会議室	貸会議室のご案内を掲載できます。	入力する
関連企業団体	自社の提携先・関連企業団体の情報とURLが登録できます。	入力する
出版・書籍情報	出版物や書籍に関する情報を登録	入力する
ビジネスパートナー募集	取引先として求める企業	入力する
購買・調達先の募集	備品や資材、部品の購買・調達先の募集案内	入力する
採用のご案内	採用情報に関する問合せのご案内します	入力する

登録情報の「入力する」をクリック

情報の登録・変更内容 (削除含む) は、5分後に掲載ページに反映されます。

項目値編集

1 2 3

※絵文字、マーク、アイコン、記号には対応していません。 スマートフォン等でご入力の際はご注意ください。

種類名 イベント・セミナー情報

管理用メモ (非公開)

表示タイトル

名称 ※必須

内容 ※必須

登録完了!

入力後、「次へ」→「はい」で登録完了



※掲載ページへは5分後に反映されます。  
※取引先の検索 (企業検索) のフリーワードには翌日にヒットします。






## 3. 機械・設備情報の登録 ①設備画像

自社の保有する機械設備(型番や台数)情報を企業ページに掲載する事で  
自社の魅力をPRする事ができます。  
登録した情報はザ・ビジネスモールの「取引先検索」でも検索の対象となります。

### ①機械設備画像 5点まで ②機械設備の情報 (登録数制限なし)

掲載項目：名称、種類、型番、台数、メーカー、備考



 機械・設備情報(画像)を登録するには ※画像ファイル(jpg、bmp、png、gif) 5点まで

#### 1)マイページ内「機械・設備情報」を開きます



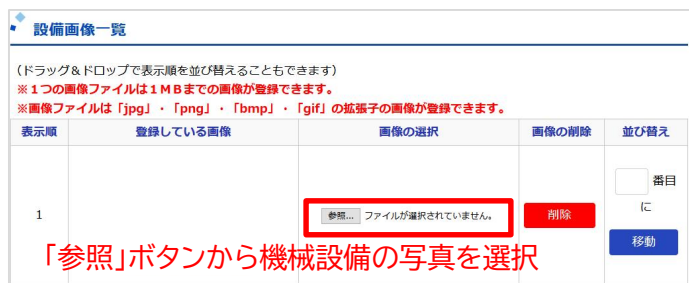
#### 2)「設備画像を登録・削除する」ボタンをクリックします

設備画像を登録・削除する

- ・画像ファイルは「jpg」・「png」・「bmp」・「gif」の拡張子の画像が登録できます。
- ・PDFは画像として読み込みません。
- ・1MBまでの画像が登録できます。
- ・ドラッグ&ドロップで表示順を並び替えることもできます。
- ・画像を変更する場合は、別の画像を登録するか、削除してください。



#### 3)「参照」ボタンから機械設備画像を選択し、読み込みます。



「参照」ボタンから機械設備の写真を選択

#### 4)最後に「画像を登録する」ボタンをクリックします

画像を登録する

※表示順を変更した後も  
「画像を登録する」ボタンを押します。

※5分後に掲載ページに反映されます。



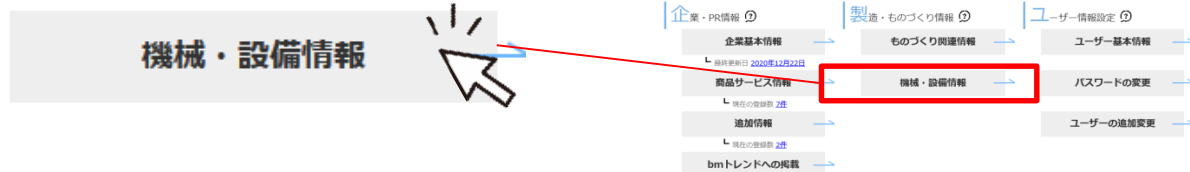


### 3. 機械設備情報の登録 ② 設備情報



機械・設備情報を登録するには

#### 1) マイページ内「保有する機械設備情報の登録・編集」を開きます



#### 2) 「新たに設備情報を登録する」ボタンをクリックします

- 登録している情報を変更する場合: 変更したい情報の「変更」ボタンをクリックします
- 登録している情報を削除する場合: 変更したい情報の「削除」ボタンをクリックします

#### 設備情報一覧

新しい情報を登録します

表示する番号を選んでください

下の入力エリアに文字を入力すると、その文字をタイトルに含めた検索結果が表示されます。

検索する文字を入力できます

特定の文字を含む情報や番号などを指定して検索できます

登録件数: 4件 (ドラッグ&ドロップで表示順を並び替えることもできます)

表示順	名称	種類	型番	台数	メーカー	備考	更新	操作
1	NC旋盤 (D R75)	NC旋盤	DR75	3台	大日金属	ヘッド上の振り 750	変更 削除	<input type="checkbox"/> 目 移動
2	11型マシニング (RB-6NM)	フライス	五面加工機 (自動)	1台		2000	変更 削除	<input type="checkbox"/> 目 移動

掲載順序を変更します

ドラッグ&ドロップすると掲載順序を変更します

登録している情報を変更します

登録している情報を削除します

#### 3) 必要情報を記入、設定します。

##### 機械設備情報

※登録情報数制限なし

名称	150文字以内
種類	150文字以内
型番	150文字以内
台数	30文字以内 ※必要に応じて単位も記入
メーカー	150文字以内
備考	1,500文字以内 ※設備に関する説明文など

##### 設備情報の登録・更新

※転文字、マーク、アイコン、記号には対応していません。 スマートフォン等での入力の際はご注意ください。

名称 (必須)  残り 150 文字

種類  残り 150 文字

型番  残り 150 文字

台数  残り 30 文字

メーカー  残り 150 文字

備考  残り 1500 文字

キャンセル 登録する

#### 4) 最後に「登録する」ボタンをクリックすると登録完了です。



- ※掲載ページへは 5 分後に反映されます。
- ※取引先の検索（企業検索）のフリーワードには翌日にヒットします。

# ユーザー情報の管理

---



# 1. 個人情報・関心情報・取引関連情報、パスワードを変更する

ユーザー情報設定では、ユーザー基本情報(個人情報・メール受信設定)や、パスワードの変更、自社のログインユーザーを追加、変更をすることができます。

ユーザー情報の管理ガイド : <https://www.b-mall.ne.jp/userupdateinfo/>



## ユーザー情報設定 ?

### ユーザー基本情報

氏名、メールアドレス、ザ・ビジネスモールから配信されるメールの受信設定を変更できます。



ユーザー情報項目内容(氏名・電話番号・メールアドレス)は、商談モール利用時、商談開始(買い手からの商談申込)後、取引相手先お互いに開示されます。その他の場合にザ・ビジネスモールでは表示されることはありません。

#### ■ユーザー基本情報項目

氏名	(必須)
氏名フリガナ	(必須)
部署名・役職名	
電話番号	(必須)
メールアドレス	(必須) ※ユーザーIDはメールアドレス

メールアドレスはユーザーIDとしています。  
メールアドレスを変更された場合はログイン時の入力アドレスにご注意ください。

#### ■ユーザー取引関連情報

サービス可能地域	自社が対応できる地域を選択
関心分野	関心分野(カテゴリ)から選択
「BMサブリ」の購読	

・選択された関心分野(カテゴリ)とサービス対応地域が合致した商談案件情報をメールでお届けします。  
・商談案件への応募には、買い手が指定する対応地域と合致している必要があります。  
・商談案件ページにて「応募する」ボタンがグレーになり、「地域が合致していない…」とメッセージが表示されている場合は、ユーザー情報内「対応可能地域」の設定をご確認・またはご変更ください。



### ユーザー情報を変更するには

- 1)マイページ内「[ユーザー基本情報](#)」を開きます
- 2)ユーザー基本情報、ユーザー取引関連情報の必要な設定変更をします
- 3)「確認ページへ」→「変更する」をクリックします



### パスワードの変更

ザ・ビジネスモールへのログインパスワードを変更できます。  
※パスワードは半角のアルファベットまたは数字で6文字以上で設定してください。



### パスワードを変更するには

- 1)マイページ内「[パスワードの変更](#)」を開きます
- 2)現在のパスワードを入力します
- 3)新しいパスワードを入力します
- 4)「パスワードの変更」ボタンを押します



※パスワードの変更が完了したら、次回ザ・ビジネスモールにログインする時は新しいパスワードを入力します。  
パソコンまたはブラウザに古いパスワードが保存されている場合は新しいパスワードに更新をお願いします。



## 2. 自社担当者の追加、権限の設定①

自社の社員をユーザーとして追加することができます。  
調達部門、営業部門など利用したい機能を登録ユーザーごとに利用する権限を変更することが出来ます。  
※1社につき管理者を2人以上登録してください。(ユーザーが1人の場合を除く)  
※商談モール(売り手、買い手)、ユーザー情報の変更、パスワードの変更機能は、どのユーザーでも利用する事ができます。

### ユーザーの追加変更



自社担当者を追加登録するには

#### 1)マイページ内「ユーザーの追加変更」をクリックします

ユーザーの追加変更



#### 2)「ユーザーを追加する」をクリックします

ユーザーを追加する



#### 基本情報設定

企業・PR情報 ①	製造・ものづくり情報 ②	ユーザー情報設定 ③
企業基本情報 →	ものづくり関連情報 →	ユーザー基本情報 →
最新更新日 2020年12月22日	機械・設備情報 →	パスワードの変更 →
商品サービス情報 →		<b>ユーザーの追加変更 →</b>
追加情報 →		
現在の登録数 2社		
過去の登録数 2社		
bmトレンドへの掲載 →		

#### 3)必要な項目を入力します

※すべての機能を許可するには「管理者権限を付与する」にチェックを入れます。

※機能の制限が必要な場合は「管理者権限を付与する」にチェックを入れず、個別の「利用可能権限設定画面」で設定を行います。

ユーザーの新規登録

1 2 3

■ユーザー情報

氏名 (必須)  (例: 鈴木 花子)

氏名カナ (必須)  (例: スズキ ハナコ)

部署名・役職名

電話番号 (必須)  -  -  (例: 03-1234-5678)

メールアドレス (ユーザーID) (必須)  (例: hana@bm.co.jp)

管理者の設定 ☐ 管理者権限を付与する

※氏名、連絡先(電話・メールアドレス)は、営業モールの商談相手に公開されます。

メールアドレス (ユーザーID)

(必須)

管理者の設定

☐ 管理者権限を付与する



- ✓ 管理者権限を付与しない場合は、「利用可能権限設定画面」で個別に権限設定を行います。
- ✓ 何の権限も設定しない場合、以下の操作のみ可能となっています。
  - ・掲載ページの表示
  - ・自身のメールアドレスやパスワードなどの個人情報、関心分野、取引関連情報の変更
  - ・商談モールの利用(売り手、買い手)

#### 4)「確認ページへ」→「登録する」をクリックします

#### 5)入力したアドレス宛に登録完了メールが送信されます。

届いたメールに記載のURLからパスワードを設定するとログインできるようになります。



「そのメールアドレスはすでに使用されています」と表示された場合は別のメールアドレスをご入力ください。



## 2. 自社担当者の追加、権限の設定①



自社担当者の権限を変更するには

### 1)マイページ内「自社ログインユーザーの管理」を開きます

ユーザーの追加変更



#### 基本情報設定

企業・PR情報 ②	製造・ものづくり情報 ②	ユーザー情報設定 ②
企業基本情報 →	ものづくり関連情報 →	ユーザー基本情報 →
商品サービス情報 →	機械・設備情報 →	パスワードの変更 →
追加情報 →		<b>ユーザーの追加変更 →</b>
現在の登録数 2件		
過去の登録数 2件		
bmトレンドへの掲載 →		

### 2)変更するユーザーの「権限変更する」をクリックします

#### ユーザー一覧

管理者は2人以上必要です。(ユーザーが1人の場合を除く)

管理者	ユーザー名	メールアドレス	設定済権限	権限変更	削除
●	ユーザー名①	b-mall@b-mall.ne.jp	-	権限変更画面へ	削除確認画面へ
-	ユーザー名②		企業情報編集 商品・サービス情報編集	<b>権限変更する</b>	削除する

● : 管理者権限がある  
- : 管理者権限がない

ユーザー名をクリックすると変更画面へ

付与されている操作権限

### 3)必要な機能にチェックを入れます

「権限変更する」リンクが表示されていないユーザーは管理者権限を付与されています。

※管理者権限を持っているユーザーはすべての操作が可能です。

権限を変更する場合は、当該ユーザーのユーザー名をクリックし、変更画面で管理者権限のチェックを外すと権限変更が行えるようになります。

#### ユーザー管理

利用可能権限設定画面 各ユーザーの利用可能機能の権限を設定します。

ユーザー名 :

上記ユーザーに対して利用可能にする機能にチェックを入れてください。(複数選択可)

☐ 企業情報編集 ☐ 商品・サービス情報編集 ☐ プレミアムサービス

☐ iタウンページ連携

一覧に戻る 確認画面へ

ユーザー名 :

上記ユーザーに対して利用可能にする機能に問題なければ、「設定する」ボタンを押してください。

iタウンページ連携

選択画面に戻る 設定する

管理者の設定

☒ 管理者権限を付与する

### 4)「確認画面へ」→「設定する」をクリックします



# お問い合わせ

ご不明な点などございましたら、ザ・ビジネスモール事務局までお気軽にお問い合わせ下さい。

## ■ ザ・ビジネスモール事務局へのお問い合わせ

<https://www.b-mall.ne.jp/secretaryinquiry/edit/>



## ■ お問い合わせ受付電話番号

**TEL. 050-7105-6220**

受付時間：9時～17時（土日・祝・年末年始は除きます）

## ■ メール

[b-mall@b-mall.ne.jp](mailto:b-mall@b-mall.ne.jp)



こちらをご覧ください

## ① ザ・ビジネスモール総合ご利用ガイド



操作マニュアル、ご利用ガイド等を掲載しています。  
[https://www.b-mall.ne.jp/user\\_guide/](https://www.b-mall.ne.jp/user_guide/)



ザ・ビジネスモール事務局

〒540-0029 大阪市中央区本町橋2番8号 大阪商工会議所 経営情報センター内

ザ・ビジネスモールは、ザ・ビジネスモールに参加する登録団体(商工会議所・商工会)が協力し、運営しております。  
運営事務局は、大阪商工会議所経営情報センターに設置しております。